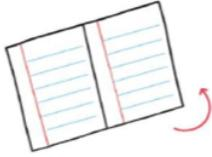


1 Positionne bien tes doigts.



2 Positionne bien ton cahier.



3 Vérifie que ta main est sous la ligne d'écriture.



...PARTEZ !

ECRITURE RENNES



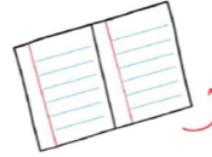
CABINET DE GRAPHOPÉDAGOGUES



1 Positionne bien tes doigts.



2 Positionne bien ton cahier.



3 Vérifie que ta main est sous la ligne d'écriture.



...PARTEZ !

ECRITURE RENNES



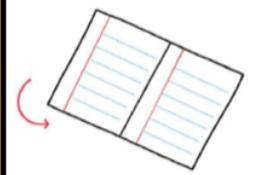
CABINET DE GRAPHOPÉDAGOGUES



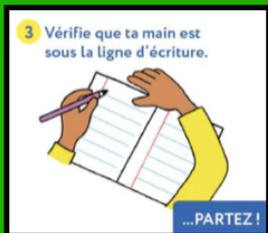
1 Positionne bien tes doigts.



2 Positionne bien ton cahier.



3 Vérifie que ta main est sous la ligne d'écriture.



ECRITURE RENNES



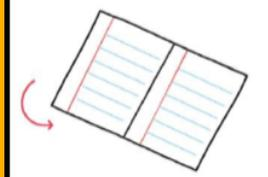
CABINET DE GRAPHOPÉDAGOGUES




1 Positionne bien tes doigts.



2 Positionne bien ton cahier.



3 Vérifie que ta main est sous la ligne d'écriture.



ECRITURE RENNES



CABINET DE GRAPHOPÉDAGOGUES

